LEMBAR

HASIL PENILAIAN SEJAWAT SEBIDANG ATAU PEER REVIEW

KARYA ILMIAH: JURNAL ILMIAH

Judul Karya Ilmiah (artikel

: Decision Support System in Determining Outstanding Teachers in Tutoring Institution Uses

The Simple Additive Weighting method. (Case Study: Tutoring Dunia Sausan Kudus)

Nama Penulis

: Ning Rahayu Lestari, Mukhamad Nurkamid

Jumlah Penulis

: 2 (dua) orang

Status Pengusul

: penulis kedua

Identitas Jurnal Ilmiah:

a. Nama Jurnal

: Jurnal Transformatika

b. Nomor ISSN

: 2460-6731

c. Volume, Nomor, Bulan Tahun : Vol.17, No.1, Juli 2019

d. Penerbit

: Universitas Semarang

e. DOI artikel (jika ada): http://dx.doi.org/10.26623/transformatika.v17i1.1361

f. Alamat web Jurnal:

http://journals.usm.ac.id/index.php/transformatika/article/view/1361/1082

g. Terindeks di Scimagojr/Thomson Reuter ISI Knowlegde atau di DOAJ

Kategori Publikasi Jurnal Ilmiah (beri Vpada kategori yang tepat)

☐ Jurnal Ilmiah Internasional/Internasional bereputasi*

☐ Jurnal Ilmiah Nasional/Nasional terindeks di DOAJ, CABI, COPERNICUS *

Hasil Penilaian Peer Review:

Komponen yang dinilai	Nilai Maksimal Jui	Nilai Maksimal Jurnal Ilmiah				
	International/In	Nasion	Nasional/	yang		
	ternational	al	Nasional	Diperoleh		
	Bereputasi*	Terakre	terindeks di			
		ditasi	DOAJ, CABI,			
			COPERNICUS			
a. Kelengkapan unsur isi artikel (10%)		2,00		0,70		
b. Ruang lingkup dan kedalaman		6,00		2,10		
pembahasan (30%)						
c. Kecukupan dan kemutakhiran data		6,00		2,30		
/informasi dan metodologi (30%)						
d. Kelengkapan unsur dan kualitas		6,00		2,25		
terbitan/jurnal (30%)						
Total = 100%		20		7,35		
Nilai Pengusul				7,35 (40%)		

Catatan penilaian artikel oleh Reviewer 1:

- 1. Format penulisan artikel sesuai sistematika jurnal
- 2. Artikel sesuai bidang ilmu penulis
- 3. Tema penelitian relatif baru sehingga sesuai dengan kebutuhan masyarakat
- 4. Kualitas penerbit baik
- 5. Nilai similarity rendah

Kudus, 14 Desember 2020

Reviewer 1,

Muhammad Malik Hakim, S.T., M.T.I

NIDN

0020068108

Unit Kerja

: Fakultas Teknik

Jabatan Fungsional

: Lektor

runih ni

Bidang Ilmu

: Teknologi Informasi

LEMBAR

HASIL PENILAIAN SEJAWAT SEBIDANG ATAU PEER REVIEW

KARYA ILMIAH: JURNAL ILMIAH

Judul Karya Ilmiah (artikel

: Decision Support System in Determining Outstanding Teachers in Tutoring Institution Uses

The Simple Additive Weighting method. (Case Study: Tutoring Dunia Sausan Kudus)

Nama Penulis

: Ning Rahayu Lestari, Mukhamad Nurkamid

Jumlah Penulis

: 2 (dua) orang

Status Pengusul

: penulis kedua

Identitas Jurnal Ilmiah:

a. Nama Jurnal

: Jurnal Transformatika

b. Nomor ISSN

: 2460-6731

c. Volume, Nomor, Bulan Tahun: Vol.17, No.1, Juli 2019

d. Penerbit

: Universitas Semarang

e. DOI artikel (jika ada): http://dx.doi.org/10.26623/transformatika.v17i1.1361

f. Alamat web Jurnal:

http://journals.usm.ac.id/index.php/transformatika/article/view/1361/1082

g. Terindeks di Scimagojr/Thomson Reuter ISI Knowlegde atau di DOAJ

Kategori Publikasi Jurnal Ilmiah (beri Vpada kategori yang tepat)

☐ Jurnal Ilmiah Internasional/Internasional bereputasi*

☐ Jurnal Ilmiah Nasional Terakreditasi Sinta 3

☐ Jurnal Ilmiah Nasional/Nasional terindeks di DOAJ, CABI, COPERNICUS *

Hasil Penilaian Peer Review

Komponen yang dinilai	Nilai Maksimal Ju	Nilai Maksimal Jurnal Ilmiah				
- NO	International/In	Nasion	Nasional/	yang		
	ternational	al	Nasional	Diperoleh		
	Bereputasi	Terakre	terindeks di			
		ditasi	DOAJ, CABI,	2		
			COPERNICUS			
a. Kelengkapan unsur isi artikel (10%)		2,00		0,80		
b. Ruang lingkup dan kedalaman		6,00		2,25		
pembahasan (30%)						
c. Kecukupan dan kemutakhiran data		6,00		2,40		
/informasi dan metodologi (30%)	7					
d. Kelengkapan unsur dan kualitas		6,00		2,10		
terbitan/jurnal (30%)						
Total = 100%		20		7,25		
Nilai Pengusul				7,55 (40%)		

Catatan penilaian artikel oleh Reviewer 2:

- 1. Kelengkapan artikel baik dan sesuai bidang ilmu penulis
- Pembahasan artikel lengkap dan tujuan yang disampaikan jelas
- Metodologi yang digunakan cukup baik dan jelas
- 4. Kelengkapan dan kualitas penerbit baik

5./ Tingkat plagiasi rendah

Kudus, 14 Desember 2020 Reviewer 2,

Rizkysari Mei Maharani, M.Kom

NIDN 0620058501

Unit Kerja

: Fakultas Teknik

Jabatan Fungsional

: Lektor

Bidang Ilmu

: Teknologi Informasi

LEMBAR

HASIL PENILAIAN SEJAWAT SEBIDANG ATAU PEER REVIEW KARYA ILMIAH: JURNAL ILMIAH

Indul	Kanya	Ilmiah	/artika
111(3111	Karva	mman	tartike

: Decision Support System in Determining Outstanding Teachers in Tutoring Institution Uses

The Simple Additive Weighting method. (Case Study: Tutoring Dunia Sausan Kudus)

Nama Penulis

: Ning Rahayu Lestari, Mukhamad Nurkamid

Jumlah Penulis

: 2 (dua) orang

Status Pengusul

: penulis kedua

Identitas Jurnal Ilmiah

: a. Nama Jurnal

: Jurnal Trasformatika

b. Nomor ISSN

: 2460-6731

c. Volume, Nomor, Bulan Tahun

: Vol.17, No.1, Juli 2019

d. Penerbit

: Universitas Semarang

e. DOI artikel (jika ada): http://dx.doi.org/10.26623/transformatika.v17i1.1361

f. Alamat web Jurnal:

http://journals.usm.ac.id/index.php/transformatika/

article/view/1361/1082

g. Terindeks di Scimagojr/Thomson Reuter ISI Knowlegde atau di DOAJ

Kategori Publikasi Jurnal Ilmiah (beri Vpada kategori yang tepat)

☐ Jurnal Ilmiah Internasional/Internasional bereputasi*

☐ Jurnal Ilmiah Nasional Terakreditasi Sinta 3

☐ Jurnal Ilmiah Nasional/Nasional terindeks di DOAJ, CABI, COPERNICUS *

Hasil Penilaian Peer Review:

Komponen yang dinilai	Nila	i Maksimal	Nilai yang Diperoleh		
	Internation al/Internat ional Bereputasi	Nasion al Terakre ditasi	Nasional/ Nasional terindeks di DOAJ, CABI, COPERNICUS	Reviewer PTS	Tim PAK Kopertis Wil. VI
a. Kelengkapan unsur isi artikel (10%)		2,00		0,60	
b. Ruang lingkup dan kedalaman pembahasan (30%)		6,00		2,00	
c. Kecukupan dan kemutakhiran data /informasi dan metodologi (30%)		6,00		2,15	
d. Kelengkapan unsur dan kualitas terbitan/jurnal (30%)		6,00		2,20	
Total = 100%		20		6,95	
Nilai Pengusul				6,95 (40%)	

Catatan penilaian artikel oleh Tim PAK Kopertis:

- 1. Kelengkapan dan kesesuaian unsur:
- Ruang lingkup dan kedalaman: 2.
- 3. Kecukupan dan kemutakhiran data serta metodologi:
- Kelengkapan unsur kualitas penerbit :
- 5. Indikasi Plagiasi:
- Kesesuaian Bidang Ilmu:

Kud	us,	14	Des	emb	per	20.	20
Tim	PA	K K	oper	tis.			

NIP/N	IIDN			

Decision Support System in Determining Outstanding Teachers in Tutoring Institution Uses The Simple Additive Weighting method. (Case Study: Tutoring Dunia Sausan Kudus)

by Ning Rahayu Lestari Mukhamad Nurkamid

Submission date: 15-Dec-2020 05:40PM (UTC+0700)

Submission ID: 1475677705

File name: toring_Institution_Uses_The_Simple_Additive_Weighting_method.pdf (849.45K)

Word count: 2434

Character count: 14314

Decision Support System in Determining Outstanding Teachers in Tutoring Institution Uses The Simple Additive Weighting method. (Case Study: Tutoring Dunia Sausan Kudus)

Ning Rahayu Lestari1, Mukhamad Nurkamid2

¹Program Studi Teknik Informatika, Fakultas Teknik, Universitas Muria Kudus Jl. Gondangmanis Bae Kudus Jawa Tengah, e-mail: ningrahayulestari637@gmail.com ² Program Studi Teknik Informatika, Fakultas Teknik, Universitas Muria Kudus Jl. Gondangmanis Bae Kudus Jawa Tengah, e-mail: muhammad.nurkamid@umk.ac.id

ARTICLE INFO

Article history:

Received: 22 May 2019

Received in revised form: 01 July 2019

Accepted: 25 july 2019 Available online: 31 July 2019

ABSTRACT

Tutoring is helping students to get good adjustments in learning situations, so that each student can learn efficiently according to his abilities and achieve optimal development. In tutoring need to need outstanding teachers to produce high achieving students. With the existence of a decision support system, the admin or head of tutoring can determine the instructors who have achievements, and can manage teaching data, employee data safely and efficiently. In this decision support system uses the SAW (Simple Additive Weighting) method. This system was developed using the PHP programming language and MySQL database. The final results of this study found that the SAW (Simple Additive Weighting) method was able to overcome the problems in determining teachers who excel, and can manage teaching data, employee data safely and efficiently.

Keywords: Decision Support System, Tutoring, Dunia Sausan Kudus

1. Pendahuluan

Pada saat ini pemanfaatan ilmu pengetahuan dan teknologi berkembang dengan sangat cepat sekali dan menghasilkan inovasi – inovasi baru yang harus diimbangi dengan kemampuan beradaptasi dengan teknologi jaman sekarang. Berdasarkan hasil survey tahun 2007 yang

Received April 22, 2019; Revised July 01, 2019; Accepted July 25, 2019

diadakan oleh Direktorat Pembinaan Kursus dan Kelembagaan Ditjen Pendidikan Nonformal dan Informal Kemendiknas terdapat 13.446 lembaga kursus yang tersebar di seluruh Indonesia, 11.207 lembaga (83,35%) telah memiliki izin operasi. Sisanya 10,20% lembaga sedang dalam proses mengurus izin dan 6,54% lembaga belum memiliki izin. Dari data jumlah lembaga kursus yang memiliki izin tersebut dapat diketahui bahwa jumlah Bimbingan Belajar adalah sebesar 10,13%. Sedangkan jumlah Bimbingan Belajar seluruhnya diperkirakan sebanyak 1.362 lembaga, yaitu 1.135 ada NILEK dan 227 lembaga yang belum memiliki atau sedang mengurus izin (Bank Indonesia, 2010).

ISSN: 1693-3656

Dalam lembaga bimbingan belajar perlu kita ketahui dalam menentukan guru pengajar yang baik dan berprestasi, supaya kita bisa mengetahui manakah pengajar yang bisa benar — benar mendidik siswa dengan baik. Maka dari itu dalam menentukan pengajar yang berprestasi bisa menggunakan sistem pendukung keputusan dengan metode SAW (Simple Additive Weighting). Salah satu bentuknya adalah Sistem Pendukung Keputusan (SPK). Sistem ini adalah suatu sistem berbasis komputer yang menghasilkan berbagai alternatif keputusan untuk membantu dalam menangani berbagai permasalahan yang semi terstruktur ataupun tidak terstruktur dengan menggunakan data dan model analisa. Tujuan penelitian ini adalah membangun sebuah aplikasi sistem penunjang keputusan yang dapat digunakan oleh pihak bimbel dunia sausan untuk manganalisa seberapa besar pengaruh kinerja pengajar terhadap optimalisasi pengembangan pendidikan.

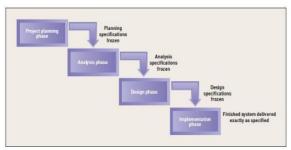
2. Metode Penelitian

Metode penelitian adalah suatu cara atau prosedur yang digunakan untuk mengumpulkan, mengolah dan menganalisa data pada menentukan pengajar berprestasi.

- 1. Tahap Analisis Kebutuhan
 - Terdiri dari pengumpulan data pengajar pada bimbingan belajar di Dunia Sausan Kudus, baik dari internet maupun wawancara dengan mendatangi bimbingan belajar Dunia Sausan Kudus yang akan dijadikan *sampel*.
- 2. Tahap Perancangan
 - Pada tahap ini desain sistem mulai dibangun meliputi *data flow diagram* (DFD), *entity relationship diagram* (ERD), basis data, struktur tabel, dan antar muka (*interface*). Desain ini dimulai sebelum tahap implementasi.
- 3. Tahap Implementasi
 - Tahap dimana penulisan kode program mulai dilakukan. Tahap implementasi dimulai setelah tahap desain sistem sudah terselesaikan.
- 4. Tahap Testing
 - Tahap dimana dilakukannya testing atau pengujian terhadap sistem yang dibangun. Setelah semua fitur dalam sistem berjalan sebagaimana fungsinya, selanjutnya akan di*publish* secara *online* agar dapat digunakan oleh semua pengguna. Metode pengujian yang digunakan menggunaan metode *blackbox*.
- 5. Tahap Pemeliharaan (maintenance)
 - Tahap ini merupakan tahap terakhir dari metode *waterfall*, dimana sistem yang sudah dijalankan dan di-*publish* akan dilakukan pemeliharaan. Pada tahap ini juga dilakukan perbaikan kesalahan-kesalahan yang sebelumnya tidak ditemukan.

3. Metode Pengembangan Sistem

Perancangan sistem pendukung keputusan mengunakan metode *waterfall*. Teknik ini dipilih karena pengembangan sistem yang dilakukan lebih terstruktur dengan adanya tahap-tahap yang dilakukan secara terurut dan setiap tahap harus diselesaikan terlebih dahulu untuk menghindari terjadinya pengulangan dalam tahapan sehingga pengembangan sistem yang dilakukan dapat memperoleh hasil yang diinginkan.



Gambar 1. Metode Waterfall

4. Metode Yang Digunakan

A. Simple Additive Weighting

Metode Simple Additive Weighting (SAW) merupakan salah satu metode untuk penyelesaian masalah Multi Attribute Decision Making. Metode SAW sering dikenal dengan istilah metode penjumlahan terbobot. Konsep dasar metode SAW adalah mencari penjumlahan terbobot dari rating kinerja pada setiap alternatif pada semua atribut. Metode SAW dapat membantu dalam pengambilan keputusan suatu kasus, akan tetapi perhitungan dengan menggunakan metode SAW ini hanya yang menghasilkan nilai terbesar yang akan terpilih sebagai alternatif yang terbaik. Perhitungan akan sesuai dengan metode ini apabila alternatif yang terpilih memenuhi kriteria yang telah ditentukan. Metode SAW ini lebih efisien karena waktu yang dibutuhkan dalam perhitungan lebih singkat. Metode SAW membutuhkan proses normalisasi matriks keputusan (X) ke suatu skala yang dapat diperbandingkan dengan semua rating alternatif yang ada. Berikut adalah langkah penyelesaian metode SAW:

- 1) Menentukan kriteria-kriteria yang akan dijadikan acuan dalam pengambilan keputusan.
- 2) Menentukan rating kecocokan setiap alternatif pada setiap kriteria.
- 3) Membuat matriks keputusan berdasarkan kriteria (*Ci*), kemudian melakukan normalisasi matriks berdasarkan persamaan yang disesuaikan dengan jenis atribut (atribut keuntungan ataupun atribut biaya) sehingga diperoleh matriks ternormalisasi *R*.
- 4) Hasil akhir diperoleh dari proses perankingan yaitu penjumlahan dari perkalian matriksternormalisasi R dengan vektor bobot sehingga diperoleh nilai terbesar yang dipilih sebagai alternatif terbaik
- 5) (Ai) sebagai solusi. Formula untuk melakukan normalisasi tersebut adalah:

$$r_{ij} \begin{cases} \frac{x_{ij}}{Max_i x_{ij}} & \longrightarrow \\ \frac{Min_i x_{ij}}{x_{ij}} & \longrightarrow \\ \end{bmatrix}$$
Jika j adalah atribut keuntungan (benefit)
Jika j adalah atribut biaya (cost)

Keterangan:

rij = rating kinerja ternormalisasi

max xii = nilai maksimum dari setiap baris dan kolom

min xij = nilai minimum dari setiap baris dan kolom

xij = baris dan kolom dari matriks

Dengan rij adalah rating kinerja ternormalisasi dari alternatif Ai pada atribut Cj;

 $i = 1, 2, ..., m \operatorname{dan} j = 1, 2, ..., n$. Nilai preferensi untuk setiap alternatif (Vi)

$$v_{ij} \sum_{i=1}^{n} w_{ij} r_{ij}$$

Keterangan:

Vi = Nilai prefensi

wj = Bobot yang telah ditentukan

rij = Normalisasi matriks

Nilai Vi yang lebih besar mengindikasikan bahwa alternatif Ai lebih terpilih

B. Pengujian

Dalam tahap pengujian dibutuhkan data yang diperoleh dari bimbel. Data tersebut berupa data angket yang telah diisi oleh siswa bimbel dunia sausan tersebut. Untuk menganalisa dari data angket tersebut harus melakukan langkah-langkah sebagai berikut:

ISSN: 1693-3656

- Angket yang telah diisi responden, diperiksa kelengkapan jawabannya, kemudian disusun sesuai koderesponden.
- Mengkuantitatifkan jawaban setiap pertanyaan dengan memberi skor sesuai bobot yang telah ditentukansebelumnya.
- 3. Membuat tabulasi data.

Menghitung prosentase tiap sub variable dengan rumus :

$$\% = \frac{N}{n} x 100\%$$

Keterangan rumus:

% = Presentase sub variable

n = Jumlah skor tiap variable

N = Jumlah skor maksimum

Berdasarkan perhitungan di atas, maka range persentase dan kriteria

4. Hasil dan Analisa

Dalam bagian ini akan disimulasikan perhitungan *Simple Additive Weighting* untuk menentukaan pengajar yang berprestasi pada bimbel Dunia Sausan Kudus.

4.1 Data yang Digunakan

Data yang digunakan pada penelitian ini adalah menggunakan data penilaian pengajar yang berprestasi dengan mengisi nilai yang telah ditentukan pada kriteria.

Table 1. Menentukan pengajar berprestasi

			KRIT	ERIA		
ALTERNATIF	K1		K2	K3	K4	
Bu Musda		90	80	90	0	80
Bu Riya		70	80	60	0	60
Bu Erni		20	30	30	0	20
Bu Afifah		60	30	40	0	20
Bu Reza		10	10	40	0	20
Bu April		20	45	30	0	50
Bu Diva		50	40	50	0	60
Bu Sofi		70	70	30	0	50
Bu Widia		20	10	20	0	40

4.2 Perhitungan Simple Additive Weighting

Berdasarkan langkah-langkah dalam pemecahan masalah dengan metode *Simple Additive Weighting* yang telah dijelaskan sebelumnya, pada bagian ini akan dibahas tentang proses perhitungannya. Berikut adalah langkah penyelesaian metode SAW:

1) Menentukan kriteria-kriteria yang akan dijadikan acuan dalam pengambilan keputusan.

Table 2. Nilai bobot kriteria

No.	Kriteria	Bobot
1.	Tanggung Jawab	5
2.	Persiapan Materi	4
3.	Kedisisplinan	4
4.	Menghasilkan Siswa Berprestasi	5

2) Menentukan bobot nilai subkriteria.

Table 3. Bobot nilai subkriteria

	NILAI KRITERIA	A
1	SANGAT BAIK	76-100
0,5	BAIK	51-75
0	CUKUP	0-50

3) Menentukan rating kecocokan setiap alternatif pada setiap kriteria.

 $Table\ 4.\ Menentukan\ nilai\ pengajar\ berprestasi$

			k	(RITI	ERIA			
ALTERNATIF	K1		K2		КЗ		K4	
Bu Musda		90		80		90		80
Bu Riya		70		80		60		60
Bu Erni		20		30		30		20
Bu Afifah		60		30		40		20
Bu Reza		10		10		40		20
Bu April		20		45		30		50
Bu Diva		50		40		50		60
Bu Sofi		70		70		30		50
Bu Widia		20		10		20		40

4) Membuat matriks keputusan berdasarkan kriteria (Ci), dengan menghitung matriks kinerja ternormalisasi (rij) dari alternative Ai pada atribut Cj berdasarkan persamaan yang disesuaikan dengan jenis atribut. Atribut untuk menormalisasikan ada 2 yaitu benefit (keuntungan) dan cost (biaya). Apabila atribut berupa benefit maka nilai crips (Xij) dari setiap kolom atribut dibagi nilai crips terbesar.

Apabila atribut berupa *cost* maka nilai *crips* (Xij) dari setiap kolom atribut dibagi nilai *crips* terkecil. Berikut adalah cara menormalisasi :

Decision Support System In Determining Outstanding Teachers in Tutoring Institution Uses The Simple Additive Weighting Method (Ning Rahayu Lestari)

$$r_{11} = \frac{90}{\max\{90; 70; 20; 60; 10; 20; 50; 70; 20\}} = \frac{90}{90} = 1$$

$$r_{21} = \frac{70}{\max\{90; 70; 20; 60; 10; 20; 50; 70; 20\}} = \frac{70}{90} = 0,8$$

$$r_{31} = \frac{20}{\max\{90; 70; 20; 60; 10; 20; 50; 70; 20\}} = \frac{20}{90} = 0,2$$

$$r_{41} = \frac{60}{\max\{90; 70; 20; 60; 10; 20; 50; 70; 20\}} = \frac{60}{90} = 0,67$$

$$r_{51} = \frac{10}{\max\{90; 70; 20; 60; 10; 20; 50; 70; 20\}} = \frac{10}{90} = 0,11$$

$$r_{61} = \frac{20}{\max\{90; 70; 20; 60; 10; 20; 50; 70; 20\}} = \frac{20}{90} = 0,22$$

$$r_{71} = \frac{50}{\max\{90; 70; 20; 60; 10; 20; 50; 70; 20\}} = \frac{50}{90} = 0,56$$

$$r_{81} = \frac{70}{\max\{90; 70; 20; 60; 10; 20; 50; 70; 20\}} = \frac{70}{90} = 0,78$$

$$r_{91} = \frac{20}{\max\{90; 70; 20; 60; 10; 20; 50; 70; 20\}} = \frac{20}{90} = 0,22$$

Table 5. Matriks Ternormalisasi

		LANGKAH	MENGHI	TUNG NORM	MALISAS	I	
R11	1	R12	1	R13	1	R14	1
R21	0,78	R22	1	R23	0,67	R24	0,75
R31	0,22	R32	0,38	R33	0,33	R34	0,25
R41	0,67	R42	0,38	R43	0,44	R44	0,25
R51	0,11	R52	0,13	R53	0,44	R54	0,25
R61	0,22	R62	0,56	R63	0,33	R64	0,63
R71	0,56	R72	0,5	R73	0,56	R74	0,75
R81	0,78	R82	0,88	R83	0,33	R84	0,63
R91	0,22	R92	0,18	R93	0,22	R94	0,5

5) Hasil akhir diperoleh dari proses perankingan yaitu penjumlahan dari perkalian matriksternormalisasi *R* dengan vektor bobot sehingga diperoleh nilai terbesar yang dipilih sebagai alternatif terbaik.

$$\begin{array}{l} V1=(1)(5)+(1)(4)+(1)(4)+(1)(5)=18\\ \\ V2=(0,78)(5)+(1)(4)+(0,67)(4)+(0,75)(5)=14,33\\ \\ V3=(0,22)(5)+(0,38)(4)+(0,33)(4)+(0,25)(5)=5,19\\ \\ V4=(0,67)(5)+(0,38)(4)+(0,44)(4)+(0,25)(5)=7,88\\ \\ V5=(0,11)(5)+(0,13)(4)+(0,44)(4)+(0,25)(5)=4,08\\ \\ V6=(0,22)(5)+(0,56)(4)+(0,33)(4)+(0,63)(5)=7,81\\ \\ V7=(0,56)(5)+(0,5)(4)+(0,56)(4)+(0,75)(5)=10,79\\ \\ V8=(0,87)(5)+(0,88)(4)+(0,33)(4)+(0,63)(5)=11,89\\ \end{array}$$

TRANSFORMATIKA Vol. 17, No.01, July 2019: 88 - 96

$$V9 = (0,22)(5) + (0,18)(4) + (0,22)(4) + (0,5)(5) = 5,2$$

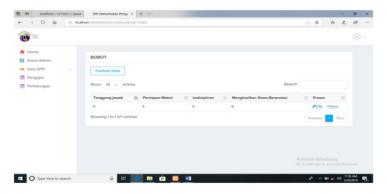
Hasil perangkingan diperoleh V1=18, V2=14,33, V8=11,89. Nilai terbesar adalah V8, dengan demikian alternatif A8 adalah alternatif yang terpilih sebagai alternatif terbaik.

4.3 Implementasi Sistem

Implementasi sistem adalah tahap dimana sistem yang dirancang pada tahap sebelumnya harus diterapkan, berupa perangkat lunak maupun perangkat keras yang digunakan. Aplikasi ini terdapat halaman utama. Pada saat membuka aplikasi ini, akan tampil halaman utama user.

1. Halaman Bobot

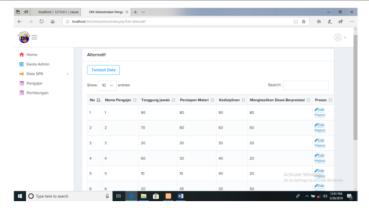
Pada halaman bobot ini admin bisa melakukan tambah nilai bobot, edit nilai bobot, hapus nilai bobot. Supaya admin bisa memberi nilai bobot pada setiap kriteria yang diinginkan.



Gambar 2. Halaman bobot

2. Halaman Alternatif

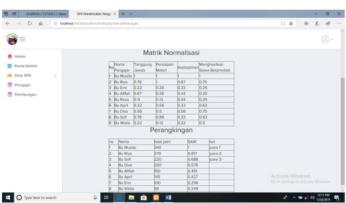
Pada halaman alternatif ini admin bisa melakukan tambah data alternatif, edit data alternatif, hapus data alternatif. Supaya admin bisa memberi nilai alternatif pada setiap pengajar dengan kriteria yang diinginkan.



Gambar 3. Halaman Alternatif

3. Halaman Perhitungan

Pada halaman perhitungan admin bisa melihat hasil perhitungan yang menggunakan metode Simple Additive Weighting, pada gambar bisa terlihat hasil perhitungan matrik normalisasi dan dan perankingan. Di gambar menjelaskan bahwa pengajar yang bernama Bu Musda memiliki total point 340 dan perhitungan Simple Additive mendapat nilai 1 yang menjadi juara pertama.



Gambar 4. Halaman perhitungan

5. Kesimpulan

Dari Analisa dan pembahan yang telah dilakukan maka dapat ditarik sebuah kesimpulan yaitu proses menentukan pengajar yang berprestasi dengan kriteria dapat diselesaikan sebuah sistem pada computer yang mampu berinteraksi dengan mangambil suatu keputusan, sistem pendukung keputusan (SPK) menentukan pengajar yang berprestasi dalam perhitungan menggunkan metode *Simpe additive weighting* (SAW), dalam menentukan pengajar yang berprestasi yang tepat dapat meminimalkan resiko yang terjadi.

References

[1] Ian Septiana, Mohammad Irfan, Aldy Rialdy Atmadja, Beki Subaeki. "Sistem Pendukung Keputusan Penentuann Dosen Penguji dan Pembimbing Tugas Akhir Menggunakan Fuzzy Multiple Attribute Decision Making dengan Simple Additive Weighting". JOIN, vol. 1, pp. 43-50, 2016.

TRANSFORMATIKA Vol. 17, No.01, July 2019: 88 – 96

[2] Rotua Sihombing Hutasoit, Agus Perdana Windarto, Dedy Hartama, Solikhun. "Sistem Pendukung Keputusan Pemilihan Guru Terbaik Pada SMK Maria Goretti Pematangsiantar Menggunakan Metode Simple Additive Weighting (SAW)". J. Riset Sistem Informasi & Teknik informatika, vol. 1, pp. 56-63,2016.

- [3] Surya Candra. "Sistem Pendukung Keputusan Rekomendasi Penerimaan Beasiswa Menggunakan Fuzzy Multi Attribut Decision Making (FMADM) dan Simple Additive Weighting (SAW)". *J.Rekayasa Elektrika*, vol. 11, pp. 146-156,2015.
- [4] Teuku Mufizar. "Sistem Pendukung Keputusan Pemilihan Dosen Berprestasi Di STMIK Tasikmalaya Menggunakan Metode Simple Additive Weighting (SAW)". J.CSRID Journal, vol. 7, pp. 155-167,2015.
- [5] Sri Eniyati. "Sistem Pendukung Keputusan Pengambilan Keputusan untuk Penerimaan Beasiswa dengan Metode SAW (Simple Additive Weighting)". J.Teknologi Informasi DINAMIK, vol. 16, pp. 171-177, 2011.
- [6] Dwi Citra Hartini, Endang Lestari Ruskan, Ali Ibrahim. "Sistem Pendukung Keputusan Pemilihan Hotel Di Kota Palembang Dengan Metode Simple Additive Weighting (SAW)". J. Sistem Informasi, vol. 5, pp. 546-565, 2013.
- [7] Nandang Hermanto. "Sistem Pendukung Keputusan Menggunakan Metode Simple Addtive Weighting (SAW) Untuk Menentukan Jurusan Pada SMK Bakti Purwokerto". Seminar Nasional Teknologi Informasi & Komunikasi, pp. 52-62, 2012.
- [8] Fajar Nugraha, Bayu Surarso, Beta Noranita. "Sistem Pendukung Keputusan Evaluasi Pemilihan Pemenang Pengadaan Aset dengan Metode Simple Additive Weighting (SAW)". J. Sistem Informasi Bisnis. pp. 67-72, 2012.
- [9] Yadi Utama. "Sistem Pendukung Keputusan Untuk Menentukan Penanganan Perbaikan Jalan menggunakan Metode Saw Berbasis Mobile Wes". J. Sistem Informasi, vol. 5, pp. 566-579,2013.
- [10] Yoga Radhitya, Fitro Nur Hakim, Achmad Solechan. "Rancang Bangun Sistem Pendukung Keputusan Penentuan Penerimaan Beasiswa Dengan Metode S

Decision Support System in Determining Outstanding Teachers in Tutoring Institution Uses The Simple Additive Weighting method. (Case Study: Tutoring Dunia Sausan Kudus)

	ALITY REPORT			
2	5%	24%	7 %	10%
SIMILA	RITY INDEX	INTERNET SOURCES	PUBLICATIONS	STUDENT PAPERS
PRIMAR	Y SOURCES			
1	garuda.r	istekbrin.go.id		9%
2	Submitte Pakistan Student Paper		ation Commis	7 %
3	atinafezz Internet Source	za.blogspot.com		5%
4	e-journa Internet Source	l.uajy.ac.id		5 %

Exclude quotes On

Exclude bibliography On

Exclude matches

< 3%

Decision Support System in Determining Outstanding Teachers in Tutoring Institution Uses The Simple Additive Weighting method. (Case Study: Tutoring Dunia Sausan Kudus)

GRADEMARK REPORT	
FINAL GRADE	GENERAL COMMENTS
/100	Instructor
,	
PAGE 1	
PAGE 2	
PAGE 3	
PAGE 4	
PAGE 5	
PAGE 6	
PAGE 7	
PAGE 8	
PAGE 9	